

Informationsveranstaltung „Veränderungen in Speyer-Süd“

am 17. Februar 2022 um 18:30 Uhr // Anleitung für die Videokonferenz WebEx

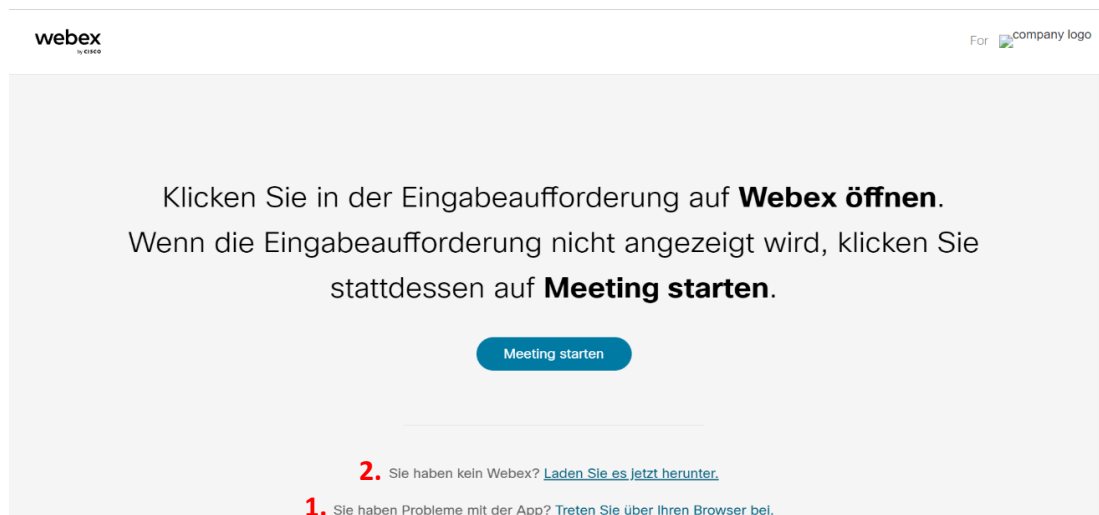
Und so funktioniert's:

Teilnahme mit einem Computer:

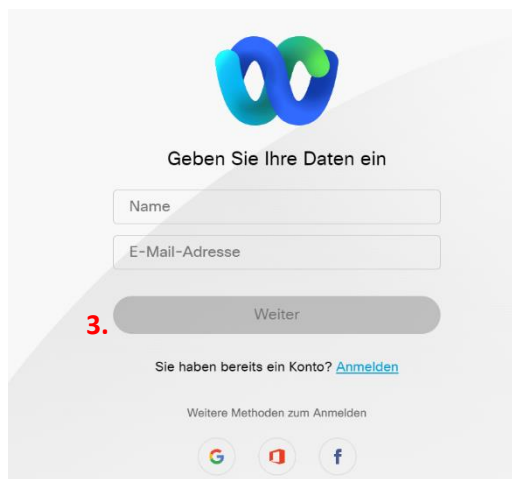
Sie können an der Veranstaltung teilnehmen, indem Sie auf den folgenden Link klicken:

<https://stadtberatungdrsvenfries.webex.com/stadtberatungdrsvenfries-de/j.php?MTID=md1e81c42a155d85a0651aaaba54ab5fb>

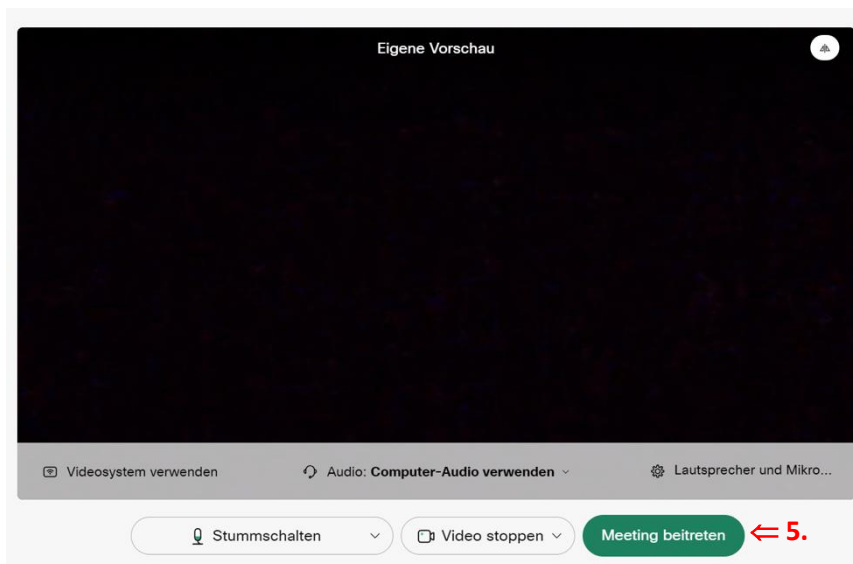
1. Wenn Sie das Programm nicht installieren möchten, klicken Sie auf **Beitreten über Ihren Browser**.
2. Alternativ können Sie auch die „**Cisco Webex Desktop App**“ installieren. Hierfür klicken Sie auf die Installationsdatei, um die App zu installieren.
 - Wenn der automatische Download nicht funktioniert, klicken Sie auf „**die APP erneut herunterladen.**“
 - Nach dem Download öffnet sich die Anwendung automatisch. Bestätigen Sie bitte alle Installationsschritte.



3. **Geben Sie Ihren Namen und Ihre E-Mail ein und klicken Sie auf „weiter.“**
 - Hinweis: Geben Sie Ihren vollständigen Namen und Nachnamen an. Dies ist der Namen, unter dem Sie andere Teilnehmende in der Sitzung sehen können.



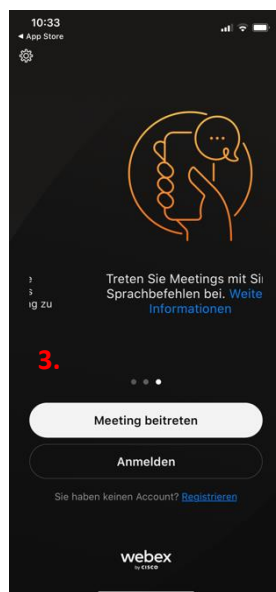
- Wenn Sie nach **einem Passwort für die Sitzung gefragt werden**, geben Sie das Passwort für das Meeting ein (**17.02.2022**) und klicken Sie auf „weiter.“
4. Nun wird Ihnen Ihr **Vorschaufenster** angezeigt.
- Hier können Sie Ihre Kamera, Lautsprecher und Mikrofon testen (unten rechts).
 - Sie können zudem auswählen mit welchem Audiogerät Sie teilnehmen möchten (in der Mitte). Die Standardeinstellung ist „Computer-Audio“.



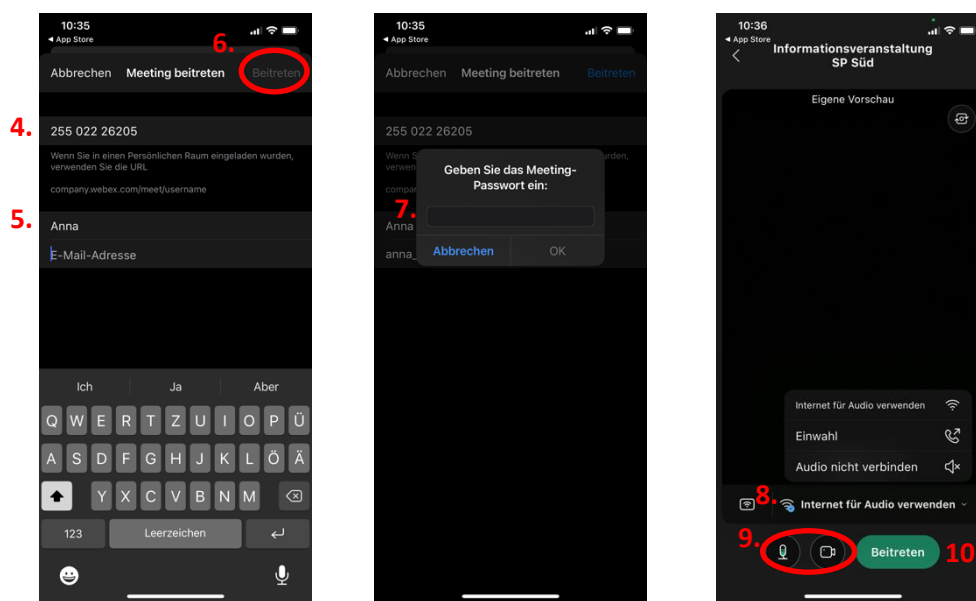
5. Klicken Sie auf das grüne Feld „**Dem Meeting beitreten**“.
6. Willkommen in der Online-Sitzung.

Teilnahme mit einem Smartphone:

1. **Laden Sie die kostenlose “Webex Meeting App” (iOS, Android) herunter.**
2. Öffnen Sie die App.
3. Wählen Sie „**Meeting beitreten**.“



4. Unter „Meeting-Nummer oder URL“ geben Sie die **Meeting-Kennnummer 2556 128 4356** ein.
5. **Geben Sie anschließend bitte Ihren Namen und Ihre E-Mail-Adresse ein.**
 - Hinweis: Geben Sie Ihren vollständigen Namen und Nachnamen an. Dies ist der Name, unter dem andere Teilnehmende Sie in der Sitzung sehen können.
6. Klicken Sie auf „**Beitreten**“ in der oberen rechten Ecke.
7. Geben Sie das **Meeting-Passwort 17.02.2022** ein.



8. Unten im Menü wählen Sie „**Internet für Audio verwenden**“.
9. Klicken Sie nacheinander die orangenen Mikrophon- und Video-Ikonen an – nun sollten beide grün leuchten.
10. Klicken Sie auf „**Beitreten**“
11. Willkommen in der Online-Sitzung.

Teilnahme per Festnetz-Telefon:

- Bitte beachten Sie: bei einer Teilnahme per Festnetz-Telefon zahlen Sie Gebühren wie bei einem Ferngespräch. Informieren Sie sich bitte bei Ihrem Anbieter, wie hoch diese Gebühren sind.
- Rufen Sie folgende Telefonnummer an: **+49-89-95460918**
- Hören Sie der Anweisung zu.
- Geben Sie den Zugriffscode **2556 128 4356** und das **Passwort 17.02.2022** ein.
- Willkommen in der Online-Sitzung.